



企业用户

计价手册资质类信息变更

<操作手册>

DATE. 2019-08-10

目录

一、登录系统.....	1
二、系统功能.....	2
三、操作说明.....	3
（一）新建变更.....	3
（二）提交后待审核.....	5
（三）电子计价手册打印.....	5
四、系统操作技术支持.....	7

一、登录系统

计价手册用户首先请打开扬州工程造价网 (<http://www.jsyzj.com.cn/>), 按照下图所示, 依次点击【工程造价管理系统】—【发承包计价手册】, 如下图所示:



点击后, 进入计价手册在线申请页面, 点击【点此进入年检】:

扬州市计价手册网上办理申请

[点此进入年检](#)

统一社会信用代码证 (营业执照编号):

下一步

 计价手册网上申请办理进度查询

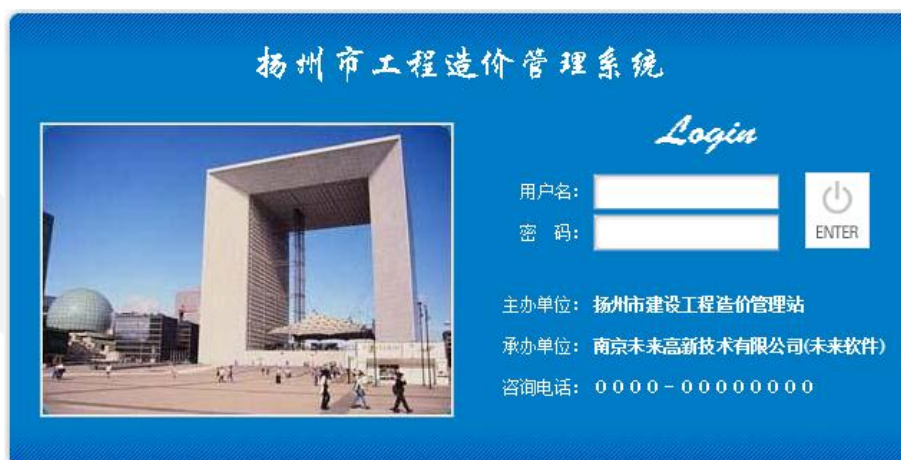
 计价手册网上申请操作指南

申报须知:

- 1、请输入您单位的统一社会信用代码证编号 (营业执照编号, 后缀 (*/*) 不需要输入);
- 2、已有长期计价手册的单位无须申请;
- 3、输入统一社会信用代码证后点击[下一步]跳转至登录页面的, 说明已有长期计价手册, 直接登录即可;
- 4、输入统一社会信用代码证后点击[下一步]跳转至申请页面的, 按照页面提示信息进行申请操作即可。



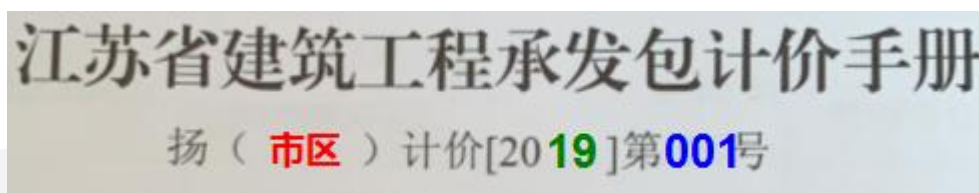
即可跳转至登录页面，输入用户名和密码后，点击“ENTER”按钮，可登录本系统：



注意：

系统登陆的用户名为各单位的计价手册编号，初始密码为 123456；也可使用营业执照编号登陆系统，密码相同(初始密码 123456，已经修改过密码的按修改后的登录)。

计价手册编号各企业可自行在纸质计价手册中获悉，例：

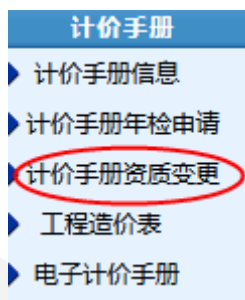


如：手册上的计价手册编号如上，则用户名为：**YSQ2019001**

其他各区代码分别为：邗江（HJ）、宝应（BY）、江都（JD）、仪征（YZ）、高邮（GY），请根据各自的手册编号输入相应的用户名。

二、系统功能

企业用户登录系统后，找到系统左侧功能菜单【计价手册资质变更】项，如下：



进行资质项信息的变更操作。

三、操作说明

（一）新建变更

企业用户进入计价手册资质变更申请界面，如图所示以列表形式展示该企业所有变更记录；列表提供查看详情及历史功能，可修改申请信息或删除提交的申请。

当前位置：[计价手册]→[计价手册资质变更申请]

申请时间(包含)： 到 查询

共有 1 条记录，共 1 页，当前是第 1 页 每页显示条数：10条

序号	申请人	申请人电话	申请时间	审核时间	审核意见	状态	详情	修改	删除	历史
1	2122	18956565655	2019-08-14			新建	详情			

[申请资质变更](#)

点击“[申请资质变更](#)”，进入资质变更申请页面：

计价手册资质变更申请

手册编号：YSQ*****

变更项	变更前	变更后
企业名称	江苏*****	江苏*****司*
企业地址	扬州市*****	扬州市***** *
企业法人	*****	******
统一社会信用代码	*****	******
企业性质	有限责任公司	有限责任公司*
企业项资质	建筑装修装饰工程专业承包	专业承包 ▼ 建筑装修装饰工程专业承包 ▼*
资质等级	贰级	贰级 ▼*
副项资质		
变更申请经办人		*
经办人手机		*

上传的扫描件

添加附件

您可以选择附件类型后上传：营业执照编号。

附件名称： 营业执照编号 ▼

选择文件： 未选择任何文件

文件说明：

如图，【变更前】栏显示的是当前企业在系统中的计价手册信息，不能编辑，如有变化，请在【变更后】栏填写企业最新的信息（修改后信息字体变红），填写“变更申请经办人”及“经办人手机”后，需先点击“保存”按钮，保存该申请单，根据变更的具体内容，上传相关的附件即可：

营业执照——上传最新的营业执照原件扫描件

企业资质证书原件——上传最新的企业资质证书原件扫描件

工商变更登记单——企业名称、地址、法人有变更的需上传

在附件名称下拉框中选择需要上传的附件类型后，“浏览”选择对应文件并“上传”即可。

添加附件


您可以选择附件类型后上传：营业执照、企业资质证书原件、工商变更登记单。

附件名称： --请选择-- ▼


选择文件：


文件说明：

所有信息完成后，点击“提交”按钮，即提交该申请单，等待管理员审核。

保存或提交申请单后，申请列表中可查看该申请单信息，申请单未提交或提交未审核时可通过列表中的修改列“”修改按钮，进一步修改该申请单。

当列表中【状态】一栏显示“已提交”时，则说明年检提交成功，等待管理部门审核即可；

当列表中【状态】一栏显示“新建”时，说明尚未提交，可点击【修改】列“”进入申请页面继续申请操作；

当列表中【状态】一栏显示“已退回”时，可删除该申请或者点击【修改】列“”进入申请页面继续申请操作；

当列表中【状态】一栏显示“已审核”时，可至【电子计价手册】处查看计价手册内容或下载 pdf 电子手册进行打印。

（二）提交后待审核

提交资质项信息变更申请后，等待所在地区审核：

——审核通过的，申请列表中该申请状态变为“已审核”，审核意见如下变为“变更通过”即可：

当前位置：[计价手册]—[计价手册年检申请]

年检年度(包含): 查询

共有 1 条记录，共 1 页，当前是第 1 页 每页显示条数: 10条

序号	年检年度	年检类型	申请时间	审核时间	状态	审核意见	详情	修改	删除	历史
1	2019	有变更项	2019-07-18	2019-07-18	已审核	审核通过	详情			

——审核退回的，申请列表中该申请状态变为“已退回”，查看审核意见栏的退回理由，根据退回原因修改后再提交。

（三）电子计价手册打印

点击左侧功能菜单“电子计价手册”，可查看本企业电子计价手册：

计价手册
▶ 计价手册信息
▶ 工程造价表
▶ 计价手册年检申请
▶ 电子计价手册

江苏省建筑工程承发包计价手册

Y***** (企业账号)

企业名称	中***** 公司
企业性质	有限责任公司
主项资质	房屋建筑工程施工总承包
副项资质	
法人代表	*****
单位地址	***** 楼9层908室
邮政编码	*****

发证单位 (盖章)

2017年04月11日

以及本次变更的记录:

封面	概况	年检记录	变更记录	单位工程表	电子手册(pdf)
序号	变更记录			经办人	记录日期
1	企业资质等级变更为: 叁级;			管理员	2019-08-01

亦可查看本企业的手册概况、单位工程表以及电子计价手册的打印下载打印 (PDF 版), PDF 版电子计价手册如下图所示:

江苏省建筑工程承发包计价手册

Y***** (企业账号)

企业名称	中*****有限公司
企业性质	有限责任公司
主项资质	房屋建筑工程施工总承包
副项资质	
法人代表	*****
单位地址	***** 10号楼9层908室
邮政编码	*****



四、系统操作技术支持

如果您遇到系统操作上的问题，请与我们联系：

联系人：南京未来管理系统

QQ：905875524

Tel：025-84182601-8010